BRVM 10	140,32
Variation Jour	-1,17 %
Variation annuelle	-9,10 %

BULLETIN OFFICIEL DE LA COTE

N° 178 — mercredi 18 septembre 2019 — Site : www.brvm.org

BRVM Composite	146,55
Variation Jour	-0,89 %
Variation annuelle	-14,92 %

Evolution des indices

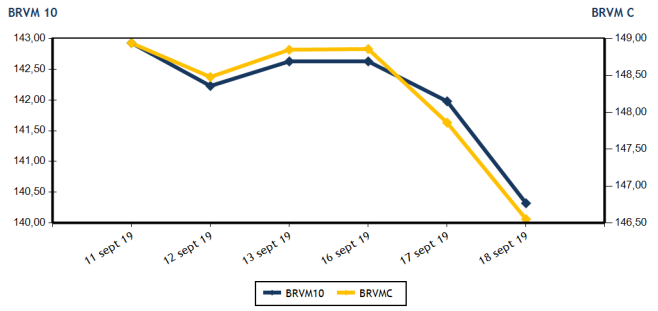

Volumes et valeurs transigés

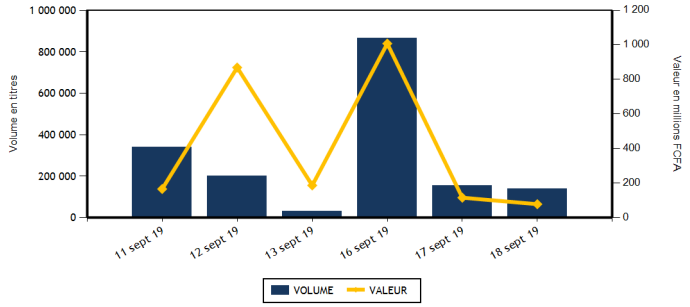

Actions	Niveau	Evol. Jour
Capitalisation boursière (FCFA)(Actions & Droits)	4 362 661 866 045	-0,89 %
Volume échangé (Actions & Droits)	140 262	-8,07 %
Valeur transigée (FCFA) (Actions & Droits)	73 381 972	-32,49 %
Nombre de titres transigés	36	-5,26 %
Nombre de titres en hausse	5	-44,44 %
Nombre de titres en baisse	21	16,67 %
Nombre de titres inchangés	10	-9,09 %

Obligations	Niveau	Evol. Jour
Capitalisation boursière (FCFA)	3 841 444 510 811	0,00 %
Volume échangé	479	-34,56 %
Valeur transigée (FCFA)	4 782 558	-31,55 %
Nombre de titres transigés	6	-14,29 %
Nombre de titres en hausse	3	200,00 %
Nombre de titres en baisse	2	100,00 %
Nombre de titres inchangés	1	-80,00 %

PLUS FORTES HAUSSES

Titres	Cours	Evol. Jour	Evol. annuelle
AIR LIQUIDE CI (SIVC)	325	6,56 %	-39,25 %
NSIA BANQUE COTE D'IVOIRE (NSBC)	3 180	5,65 %	-47,00 %
SMB CI (SMBC)	3 950	5,33 %	-18,97 %
BANK OF AFRICA ML (BOAM)	2 000	2,30 %	-18,37 %
NEI-CEDA CI (NEIC)	250	2,04 %	47,06 %

PLUS FORTES BAISSES

Titres	Cours	Evol. Jour	Evol. annuelle
SODE CI (SDCC)	2 870	-7,42 %	-26,13 %
ECOBANK TRANS. INCORP. TG (ETIT)	15	-6,25 %	-16,67 %
SAFCA CI (SAFC)	460	-6,12 %	113,95 %
SETAO CI (STAC)	175	-5,41 %	2,94 %
SOLIBRA CI (SLBC)	38 000	-5,00 %	-32,14 %

INDICES SECTORIELS

Base = 100 au 14 juin 1999	Nombre de sociétés	Valeur	Evol. Jour	Evol. annuelle	Volume	Valeur	PER moyen
BRVM - INDUSTRIE	12	39,69	-0,95 %	-30,70 %	5 334	8 218 895	13,62
BRVM - SERVICES PUBLICS	4	465,32	-0,52 %	-6,06 %	3 461	23 607 285	9,69
BRVM - FINANCES	15	54,92	-1,33 %	-18,47 %	122 546	31 240 892	9,18
BRVM - TRANSPORT	2	366,76	-0,65 %	-24,61 %	4 220	6 068 760	7,84
BRVM - AGRICULTURE	5	69,53	-1,10 %	-45,34 %	1 030	1 080 780	6,96
BRVM - DISTRIBUTION	7	221,74	-0,43 %	-17,21 %	3 271	3 095 360	8,45
BRVM - AUTRES SECTEURS	1	215,93	-5,41 %	2,94 %	400	70 000	6,43
BRVM - PETITES CAPITALISATIONS	-	-	-	-	-	-	-

Indicateurs	1er et 2è Comp.	BRVM PC
PER moyen du marché	9,60	
Taux de rendement moyen du marché	9,47	
Taux de rentabilité moyen du marché	8,61	
Nombre de sociétés cotées	46	
Nombre de lignes obligataires	52	
Volume moyen annuel par séance	3 718,00	
Valeur moyenne annuelle par séance	5 308 053,02	

Indicateurs	1er et 2è Comp.	BRVM PC
Ratio moyen de liquidité	4,16	
Ratio moyen de satisfaction	11,67	
Ratio moyen de tendance	280,83	
Ratio moyen de couverture	35,61	
Taux de rotation moyen du marché	0,01	
Prime de risque du marché	3,92	
Nombre de SGI participantes	25	

Définitions

Volume moyen annuel par séance	*= Volume annuel échangé / nombre de séances*
Valeur moyenne annuelle par séance	*= Valeur annuelle échangée / nombre de séances*
Ratio moyen de liquidité	*= Moyenne des ratios de liquidité (Titres échangés / Volume des ordres de vente)*
Ratio moyen de satisfaction	*= Moyenne des ratios de satisfaction (Titres échangés / Volume des ordres d'achat)*
Ratio moyen de tendance	*= Moyenne des ratios de tendance (Volume des ordres d'achat / Volume des ordres de vente)*
Ratio moyen de couverture	*= Moyenne des ratios de couverture (Volume des ordres de vente / Volume des ordres d'achat)*
Taux moyen de rotation	*= moyenne des taux de rotation des actions cotées (volume transigé/capi flottante)*
PER moyen du marché	*= moyenne des PER des actions cotées ayant un PER positif*
Taux de rendement moyen	*= moyenne des taux de rendement des actions cotées ayant distribué un dividende*
Taux de rentabilité moyen	*= moyenne des taux de rentabilité des actions cotées*
Prime de risque du marché	*= (1 / le PER moyen du marché) - le taux de référence actuel des emprunts d'Etat*

BENIN
Chambre de Commerce et d'Industrie du Bénin
Avenue Charles de Gaulle Cotonou
01 BP 2585 Cotonou
Tél. : (229) 21 31 21 26
Fax : (229) 21 31 20 77

BURKINA FASO
Chambre de Commerce et d'Industrie du Burkina Faso
01 BP 502 Ouagadougou 01
Tél. : (226) 25 30 87 73
Fax : (226) 25 30 87 19

CÔTE D'IVOIRE
Bourse Régionale des Valeurs Mobilières
Plateau, 18 Avenue Joseph Anoma
01 BP 3802 Abidjan 01
Tél. : (225) 20 31 05 50
Fax : (225) 20 32 47 77

GUINEE-BISSAU
Chambre de Commerce, d'Industrie, d'Agriculture et des Services de Guinée-Bissau,
Avenue Plateau Nations
CP. 88 Bissau
Tél. : (245) 320 16 02 Fax : (245) 320 16 02

MALI
Immeuble SONAME, ACI 2000 Hamdallaye
B.P. E 1398 - Bamako
Tél. : (223) 44 90 18 10
Fax : (223) 44 90 18 11

NIGER
Chambre de Commerce, d'Industrie et d'Artisanat du Niger, Place de la concertation
BP 10 296 Niamey
Tél. : (227) 20 73 66 82
Fax : (227) 20 73 66 47

SENEGAL
7, rue Jean Mermoz
BP : 6896, Dakar - Plateau
Tél. : (221) 33 821 15 18
Fax : (221) 33 821 15 06

TOGO
4691, Boulevard G. GNASSINGBE Eyadema,
Immeuble SGI Togo
BP : 3282 Lomé
Tél. : (228) 22 61 23 18
Fax : (228) 22 26 23 41

BRVM - BOURSE REGIONALE DES VALEURS MOBILIERES
BRVM - Société Anonyme au capital de 3.062.040.000 CFA - RC : CI - ABJ - 1997 - B - 208435 - CC : 9819725 - E
Siège Social : Abidjan - CÔTE D'IVOIRE. Adresse : 18,Rue Joseph ANOMA (Rue des Banques) - Abidjan
Tél : +225 20 32 66 85 / 86, Fax : +225 20 32 66 84, Mail : brvm@brvm.org, Site Web : www.brvm.org

MARCHE DES ACTIONS

Symbole	Titre	Cours Précédent	Cours du jour Ouv.	Cours du jour Clôt.	Variation jour	Séance de cotation Volume	Séance de cotation Valeur	Cours Référence	Variation de l'année précédente	Dernier dividende payé Montant net	Dernier dividende payé Date	Rdt. Net	PER
SECTEUR - INDUSTRIE		**39,69**	**points**		**-0,95 %**								
CABC	SICABLE CI	900	900	900	0,00 %	50	45 000	900	-9,09 %	75,00	3-juin-19	8,33 %	6,99
FTSC	FILTISAC CI	1 200	1 180	1 180	-1,67 %	26	30 680	1 180	-44,34 %	110,00	31-juil.-19	9,32 %	9,89
NEIC	NEI-CEDA CI	245	250	250	2,04 %	100	25 000	250	47,06 %	9,00	28-juin-01		4,12
NTLC	NESTLE CI	645	NC	NC	0,00 %			645	-36,14 %	31,50	12-août-11		
SEMC	CROWN SIEM CI	175	170	170	-2,86 %	185	31 450	170	-43,33 %	16,92	29-sept.-17	9,95 %	
SIVC	AIR LIQUIDE CI	305	305	325	6,56 %	1 045	319 625	325	-39,25 %	63,00	29-sept.-17	19,38 %	
SLBC	SOLIBRA CI	40 000	38 000	38 000	-5,00 %	12	456 000	38 000	-32,14 %	1 368,00	6-juin-19	3,60 %	47,93
SMBC	SMB CI	3 750	3 750	3 950	5,33 %	154	607 500	3 950	-18,97 %	450,00	30-août-19	11,39 %	3,91
STBC	SITAB CI	925	NC	NC	0,00 %			925	-49,59 %	206,20	19-juin-17	22,29 %	
TTRC	TRITURAF CI-Ste en Liquidation	490	SP	SP	0,00 %			490	0,00 %	1 440,00	19-juil.-02		
UNLC	UNILEVER CI	3 500	SP	SP	0,00 %			2 500	-44,79 %	1 233,00	9-juil.-12		
UNXC	UNIWAX CI	1 800	1 825	1 800	0,00 %	3 762	6 703 640	1 800	-11,33 %	181,80	11-juil.-19	10,10 %	8,90
TOTAL						5 334	8 218 895						13,62
SECTEUR - SERVICES PUBLICS		**465,32**	**points**		**-0,52 %**								
CIEC	CIE CI	1 300	1 300	1 285	-1,15 %	819	1 062 300	1 285	-11,07 %	79,23	9-août-19	6,17 %	14,60
ONTBF	ONATEL BF	3 560	3 550	3 525	-0,98 %	1 357	4 766 640	3 525	-15,06 %	409,36	3-juin-19	11,61 %	7,53
SDCC	SODE CI	3 100	2 950	2 870	-7,42 %	162	468 140	2 870	-26,13 %	270,00	29-août-18	9,41 %	9,02
SNTS	SONATEL SN	15 440	15 440	15 395	-0,29 %	1 123	17 310 205	15 395	-3,78 %	1 500,00	14-mai-19	9,74 %	7,61
TOTAL						3 461	23 607 285						9,69
SECTEUR - FINANCES		**54,92**	**points**		**-1,33 %**								
BICC	BICI CI	4 250	4 250	4 250	0,00 %	423	1 797 280	4 250	-46,20 %	182,90	17-juil.-19	4,30 %	7,23
BOAB	BANK OF AFRICA BN	3 550	3 550	3 550	0,00 %	846	3 003 300	3 550	-15,48 %	416,00	22-mai-19	11,72 %	5,66
BOABF	BANK OF AFRICA BF	3 600	3 610	3 600	0,00 %	471	1 697 145	3 600	-30,77 %	366,00	2-mai-19	10,17 %	4,58
BOAC	BANK OF AFRICA CI	2 620	2 615	2 615	-0,19 %	496	1 297 150	2 615	-37,74 %	306,00	20-mai-19	11,70 %	4,47
BOAM	BANK OF AFRICA ML	1 955	2 000	2 000	2,30 %	215	430 000	2 000	-18,37 %	271,00	15-mai-19	13,55 %	4,87
BOAN	BANK OF AFRICA NG	3 500	3 500	3 500	0,00 %	202	707 000	3 500	-10,26 %	385,95	27-mai-19	11,03 %	5,94
BOAS	BANK OF AFRICA SENEGAL	1 700	1 700	1 695	-0,29 %	1 903	3 229 250	1 695	-16,09 %	160,00	3-juin-19	9,44 %	3,57
CBIBF	CORIS BANK INTERNATIONAL	7 400	7 160	7 400	0,00 %	1 573	11 278 005	7 400	-14,89 %	402,00	5-juil.-19	5,43 %	9,65
ECOC	ECOBANK COTE D'IVOIRE	2 950	2 800	2 840	-3,73 %	168	471 520	2 840	-33,02 %	241,00	15-mai-19	8,49 %	7,55
ETIT	ECOBANK TRANS. INCORP. TG	16	16	15	-6,25 %	115 115	1 726 857	15	-16,67 %	1,21	28-avr.-17	8,05 %	1,49
NSBC	NSIA BANQUE COTE D'IVOIRE	3 010	3 010	3 180	5,65 %	148	466 560	3 180	-47,00 %	194,20	9-juil.-19	6,11 %	6,04
ORGT	ORAGROUP TOGO	4 000	3 760	3 995	-0,13 %	177	698 025	3 995	-4,88 %	56,73	1-juil.-19	1,42 %	9,31
SAFC	SAFCA CI	490	460	460	-6,12 %	6	2 760	460	113,95 %	23,04	29-juil.-11		55,75
SGBC	SOCIETE GENERALE COTE D'IVOIRE	8 700	8 655	8 655	-0,52 %	401	3 469 860	8 655	16,96 %	206,00	31-juil.-19	2,38 %	6,44
SIBC	SOCIETE IVOIRIENNE DE BANQUE	2 450	2 450	2 400	-2,04 %	402	966 180	2 400	-11,11 %	252,00	5-juil.-19	10,50 %	5,17
TOTAL						122 546	31 240 892						9,18
SECTEUR - TRANSPORT		**366,76**	**points**		**-0,65 %**								
SDSC	BOLLORE	1 510	1 510	1 500	-0,66 %	4 220	6 068 760	1 500	-25,00 %	184,00	6-juin-19	12,27 %	7,84
SVOC	MOVIS CI	2 395	SP	SP	0,00 %			2 395	-4,20 %	270,00	5-juil.-99		

TOTAL	4 220	6 068 760	7,84

MARCHE DES ACTIONS

Symbole	Titre	Cours Précédent	Cours du jour Ouv.	Cours du jour Clôt.	Variation jour	Séance de cotation Volume	Séance de cotation Valeur	Cours Référence	Variation de l'année précédente	Dernier dividende payé Montant net	Dernier dividende payé Date	Rdt. Net	PER
SECTEUR - AGRICULTURE		**69,53**	**points**		**-1,10 %**								
PALC	PALM CI	995	NC	NC	0,00 %			995	-47,63 %	253,47	24-sept.-18	25,47 %	
SCRC	SUCRIVOIRE	655	655	650	-0,76 %	630	410 380	650	-31,58 %	72,00	28-sept.-18	11,08 %	
SICC	SICOR CI	3 200	NC	NC	0,00 %			3 200	-11,11 %	1 919,00	25-sept.-00		1,94
SOGC	SOGB CI	1 700	1 675	1 650	-2,94 %	400	670 400	1 650	-27,79 %	126,00	15-juil.-19	7,64 %	11,97
SPHC	SAPH CI	1 575	NC	NC	0,00 %			1 575	-57,32 %	78,00	27-sept.-18	4,95 %	
TOTAL						1 030	1 080 780						6,96
SECTEUR - DISTRIBUTION		**221,74**	**points**		**-0,43 %**								
ABJC	SERVAIR ABIDJAN CI	1 150	1 145	1 150	0,00 %	238	273 085	1 150	-4,17 %	123,72	27-mai-19	10,76 %	8,31
BNBC	BERNABE CI	1 500	NC	NC	0,00 %			1 500	-37,50 %	45,00	19-juil.-19	3,00 %	6,02
CFAC	CFAO MOTORS CI	415	415	415	0,00 %	930	385 950	415	-35,16 %	31,50	23-juil.-19	7,59 %	11,60
PRSC	TRACTAFRIC MOTORS CI	120 000	NC	NC	0,00 %			120 000	-3,22 %	9 623,00	18-sept.-19	8,02 %	9,54
SHEC	VIVO ENERGY CI	825	820	810	-1,82 %	652	530 880	810	-14,29 %	64,29	2-août-19	7,94 %	9,47
TTLC	TOTAL CI	1 320	1 320	1 320	0,00 %	1 391	1 823 580	1 320	-2,58 %	103,45	28-sept.-18	7,84 %	7,21
TTLS	TOTAL SN	1 375	1 375	1 365	-0,73 %	60	81 865	1 365	-5,86 %	105,30	29-juil.-19	7,71 %	7,01
TOTAL						3 271	3 095 360						8,45
AUTRES SECTEURS		**215,93**	**points**		**-5,41 %**								
STAC	SETAO CI	185	175	175	-5,41 %	400	70 000	175	2,94 %				6,43
TOTAL						400	70 000						6,43
TOTAL - Marché des actions						140 262	73 381 972						

MARCHE DES DROITS

Symbole	Titre	Cours Précédent	Cours du jour Ouv.	Cours du jour Clôt.	Variation jour	Séance de cotation Volume	Séance de cotation Valeur	Cours Référence	Variation depuis l'origine	Parité	Periode de négociation Début	Periode de négociation fin
TOTAL												
TOTAL - Marché des droits												

TROISIEME COMPARTIMENT - BRVM PETITES CAPITALISATIONS

Symbole	Titre	Cours Précédent	Cours du jour Ouv.	Cours du jour Clôt.	Variation jour	Séance de cotation Volume	Séance de cotation Valeur	Cours Référence	Variation depuis l'origine		
TOTAL											
TOTAL - 3ème Compartiment - BRVM PC											

Légende:
(-) Variation depuis son introduction le 16 avril 2019
Cours du jour: Ouv.: Ouverture **Clôt.**: Clôture **Moy.**: Moyen
Mentions : NC: Non Coté **Ex-c**: Ex-coupon **Ex-d**: Ex-droit **SP**: Suspendu **Val-T**: Valeur Théorique
PER = Cours / BNPA selon les données disponibles **Rdt. Net:** Rendement net (DNPA / Cours)
Comp.: 1 - Premier Compartiment 2 - Second Compartiment 3 - Compartiment de croissance
Ratio de liquidité = Titres échangés / Volume des ordres de vente
: Progression de l'indice sectoriel : Stabilité de l'indice sectoriel : Recul de l'indice sectorie

MARCHE DES OBLIGATIONS

Symbole	Titre	Valeur nominale	Cours Précédent	Cours du jour	Cours Référence	Séance de cotation Volume	Séance de cotation Valeur	Coupon couru	Coupon d'intérêt Période	Coupon d'intérêt Montant net	Coupon d'intérêt Eché.	Type Amort
OBLIGATIONS D'ETAT												
EOM.O1	ETAT DU MALI 6.20% 2016-2023	6 666	6 666	NC	6 666			133,25	A	413,29	23-mai-20	ACD
EOM.O2	Etat du Mali 6.50% 2017-2024	10 000	10 000	NC	10 000			268,17	A	650,00	20-avr.-20	AC
EOM.O3	ETAT DU MALI 6,50 % 2018-2025	10 000	9 800	NC	9 800			616,35	A	650,00	7-oct.-19	AC
EOM.O4	ETAT DU MALI 6,50% 2019-2027	10 000	10 000	NC	10 000			120,77	A	650,00	12-juil.-20	AC
EOS.O4	ETAT SENEGAL 6.70% 2012-2019	2 000	2 000	NC	2 000			102,06	A	134,00	14-déc.-19	ACD
EOS.O5	ETAT SENEGAL 6.50% 2013-2023	10 000	10 000	NC	10 000			90,08	S	325,00	29-janv.-20	ACD
EOS.O6	ETAT SENEGAL 6.50% 2014-2021	5 000	5 000	NC	5 000			80,54	S	130,00	27-nov.-19	ACD
EOS.O7	ETAT SENEGAL 6.30% 2015-2025	10 000	10 000	NC	10 000			200,22	S	317,59	25-nov.-19	ACD
TPBF.O3	TPBF 6,50% 2013-2020	10 000	10 000	NC	10 000			197,83	S	325,00	29-nov.-19	ACD
TPBF.O4	TPBF 6.50% 2017-2027	10 000	9 960	NC	9 960			87,02	S	326,78	31-janv.-20	ACD
TPBF.O5	TPBF 6,50% 2017-2024	10 000	10 000	NC	10 000			299,06	S	325,00	29-déc.-19	ACD
TPBF.O6	TPBF 6.50% 2018-2025	10 000	10 000	9 999	9 999	42	419 958	186,99	S	325,89	5-déc.-19	ACD
TPBF.O7	TPBF 6,50% 2018-2025	10 000	9 900	10 000	10 000	240	2 400 000	222,55	S	325,00	15-nov.-19	AC
TPBF.O8	TPBF 6,50% 2019-2027	10 000	10 000	NC	10 000			240,41	S	327,67	6-nov.-19	ACD
TPBJ.O1	TPBJ 6.50% 2017-2027	10 000	10 000	NC	10 000			291,26	A	650,00	7-avr.-20	ACD
TPBJ.O2	TPBJ 6.50% 2018-2025	10 000	10 000	NC	10 000			197,83	S	325,00	29-nov.-19	AC
TPCI.O16	TPCI 6.55% 2014-2022	10 000	10 000	NC	10 000			216,54	A	655,00	20-mai-20	ACD
TPCI.O17	TPCI 3% 2014-2024	10 000	10 000	NC	10 000			74,59	S	150,00	19-déc.-19	ACD
TPCI.O18	TPCI 5.85% 2014-2021	10 000	10 000	NC	10 000			145,45	S	292,50	19-déc.-19	ACD
TPCI.O19	TPCI 5.99% 2015-2025	10 000	10 000	10 000	10 000	8	80 000	207,85	A	599,00	14-mai-20	ACD
TPCI.O20	TPCI 5.85% 2015-2022	10 000	10 000	9 900	9 900	74	732 600	265,33	S	292,50	5-oct.-19	ACD
TPCI.O21	TPCI 6% 2016-2028	10 000	10 000	NC	10 000			267,21	A	600,00	8-avr.-20	ACD
TPCI.O22	TPCI 5.90% 2016 - 2026	10 000	10 000	NC	10 000			153,14	A	590,00	15-juin-20	ACD
TPCI.O23	TPCI 5.90% 2016-2026	10 000	10 000	NC	10 000			493,01	A	590,00	17-nov.-19	ACD
TPCI.O24	TPCI 6.25% 2017-2029	10 000	9 990	10 000	10 000	31	310 000	292,01	S	312,50	30-sept.-19	ACD
TPCI.O25	TPCI 5,95% 2017-2024 A	10 000	9 900	NC	9 900			238,98	S	297,50	24-oct.-19	ACD
TPCI.O26	TPCI 5,95% 2017-2024 B	10 000	10 000	NC	10 000			211,81	S	297,50	10-nov.-19	ACD
TPCI.O27	TPCI 6% 2017-2025	10 000	10 000	NC	10 000			132,79	S	300,00	29-déc.-19	ACD
TPCI.O28	TPCI 6% 2018 - 2026	10 000	10 000	NC	10 000			77,05	A	600,00	2-août-20	ACD
TPCI.O29	TPCI 6% 2018-2026	10 000	10 000	NC	10 000			549,04	A	600,00	19-oct.-19	ACD
TPCI.O30	TPCI 5,95% 2018-2025	10 000	10 000	NC	10 000			158,13	S	298,32	13-déc.-19	ACD
TPTG.O1	TPTG 6,90% 2018-2023	10 000	9 999	10 000	10 000	84	840 000	101,25	S	345,00	26-janv.-20	AC
TOTAL						479	4 782 558					
OBLIGATIONS REGIONALES												
BIDC.O3	BIDC-EBID 6.50% 2014-2021	10 000	10 000	NC	10 000			307,34	S	325,00	28-sept.-19	ACD
BIDC.O4	BIDC-EBID 6.10% 2017-2027	10 000	9 925	NC	9 925			156,67	A	610,00	16-juin-20	ACD
BOAD.O12	BOAD 5.95% 2014-2021	10 000	9 925	NC	9 925			433,62	A	595,00	26-déc.-19	ACD
CRRH.O1	CRRH-UEMOA 6.10% 2012-2022	10 000	9 980	NC	9 980			59,67	S	305,00	13-févr.-20	AC
CRRH.O2	CRRH-UEMOA 6.10% 2012-2024	10 000	10 000	NC	10 000			104,43	S	305,00	17-janv.-20	AC
CRRH.O3	CRRH-UEMOA 6% 2013-2023	10 000	10 000	NC	10 000			237,70	S	300,00	26-oct.-19	AC
CRRH.O4	CRRH-UEMOA 6% 2014-2024	10 000	9 950	NC	9 950			131,15	S	300,00	30-déc.-19	AC
CRRH.O5	CRRH-UEMOA 5.85% 2015-2025	10 000	10 000	NC	10 000			121,48	S	294,10	4-janv.-20	AC
CRRH.O6	CRRH-UEMOA 5.85% 2016-2026	10 000	10 000	NC	10 000			122,40	S	292,50	3-janv.-20	ACD
CRRH.O7	CRRH-UEMOA 5.95% 2017-2029	8 750	8 575	NC	8 575			175,43	S	260,31	17-nov.-19	AC
CRRH.O8	CRRH-UEMOA 5.95% 2018-2030	9 583	9 583	NC	9 583.33			138,66	S	285,10	21-déc.-19	AC
CRRH.O9	CRRH-UEMOA 6.05% 2018-2033	9 667	9 667	NC	9 667			142,21	S	292,42	21-déc.-19	AC
SHAF.O3	SHELTER AFRIQUE 6.6% 2014-2021	3 000	3 000	NC	3 000			11,36	S	99,54	28-févr.-20	ACD
TOTAL						0	0					
OBLIGATIONS PRIVEES												
ORGT.O1	ORAGROUP 6.75% 2013-2019	10 000	10 000	NC	10 000			195,49	S	337,50	4-déc.-19	ACD
SIFC.O1	SIFCA 6.90% 2013-2021	10 000	10 000	NC	10 000			75,75	A	676,20	8-août-20	ACD
SNLC.O1	SENELEC 6,50% 2018-2025	10 000	10 000	NC	10 000			309,10	S	325,00	27-sept.-19	AC
TOTAL						0	0					

SUKUK ET TITRES ASSIMILES

SUKCI.S1	SUKUK CI 5.75% 2015-2020	10 000	9 990	NC	9 990			130,97	S	292,29	28-déc.-19	AC
SUKCI.S2	SUKUK CI 5.75% 2016-2023	10 000	10 000	NC	10 000			17,57	S	290,69	7-mars-20	ACD
SUKSN.S2	SUKUK SN 6% 2016-2026	10 000	10 000	NC	10 000			90,00	S	306,67	26-janv.-20	ACD
SUKTG.S1	SUKUK TG 6.5% 2016-2026	10 000	10 000	NC	10 000			65,74	S	377,99	17-févr.-20	ACD
TOTAL						0	0					
TOTAL - Marché des obligations						479	4 782 558					

Légende :
(*) (*) Ex-Coupon couru (##)Cours de référence amorti / Coupon couru Ex-c (**)Ex-marge de profits
Cours du jour: **Ouv.**: Ouverture **Clôt.**: Clôture **Moy.**: Moyen
Type Amort: Type d'Amortissement **IF**: In Fine **AC**: Amortissement Constant **AD**: Amortissement Dégressif **ACD**: Amortissement Constant Différé
Période: Périodicité de paiement des coupons **A**: Annuelle **S**: Semestrielle **T**: Trimestrielle
Eché.: Échéance de paiement des intérêts
Mentions: **NC**: Non Coté **Ex-c**: Ex-coupon ou Ex-droit **SP**: Suspendu

INFORMATIONS

OPERATIONS EN COURS

Emetteur	Opération
ETAT DU NIGER	Emprunt obligataire - "TRESOR PUBLIC DU NIGER 6,50 % 2019 - 2026" - Première cotation le 08/10/2019
TPCI	Emprunt obligataire "TPCI 5,75% 2019-2026" et "TPCI 2,23% 2019-2026 - Première cotation le 26 septembre 2019

AVIS

Entité	N°	Nature	Objet
BRVM	152-2019	Paiement Intérêts et remboursement	Paiement des intérêts semestriels et remboursement partiel du capital - TPCI 5,85 % 2015-2022

COMMUNIQUES

Emetteur	N°	Nature	Objet

QUANTITES RESIDUELLES

MARCHE DES ACTIONS

Symbole	Titre	Quantité résiduelle à l'achat	Cours Achat	/	Cours Vente	Quantité résiduelle à la vente	Cours de Référence
ABJC	SERVAIR ABIDJAN CI	164	1,145	/	1,150	426	1 150
BICC	BICI CI			/	4,250	1	4 250
BNBC	BERNABE CI			/	1,390	100	1 500
BOAB	BANK OF AFRICA BN	204	3,550	/	3,560	15	3 550
BOABF	BANK OF AFRICA BF	2 299	3,600	/	3,740	32	3 600
BOAC	BANK OF AFRICA CI	2 624	2,610	/	2,620	78	2 615
BOAM	BANK OF AFRICA ML	5	1,955	/	2,000	985	2 000
BOAN	BANK OF AFRICA NG	1 555	3,500	/	3,550	10	3 500
BOAS	BANK OF AFRICA SENEGAL	110	1,675	/	1,695	50	1 695
CABC	SICABLE CI	3	900	/	950	4 450	900
CBIBF	CORIS BANK INTERNATIONAL	105	7,160	/	7,400	1 316	7 400
CFAC	CFAO MOTORS CI	92	415	/	445	1 000	415
CIEC	CIE CI	12	1,285	/	1,295	20	1 285
ECOC	ECOBANK COTE D"IVOIRE			/	2,840	148	2 840
ETIT	ECOBANK TRANS. INCORP. TG	911 520	15	/	16	545 742	15
FTSC	FILTISAC CI			/	1,150	25	1 180
NEIC	NEI-CEDA CI	120	250	/	255	2 350	250
NSBC	NSIA BANQUE COTE D'IVOIRE	1 429	3,010	/	3,180	97	3 180
NTLC	NESTLE CI			/	625	295	645
ONTBF	ONATEL BF	1 290	3,525	/	3,550	100	3 525
ORGT	ORAGROUP TOGO	1 226	3,800	/	3,995	9 765	3 995
PALC	PALM CI			/	925	357	995
PRSC	TRACTAFRIC MOTORS CI	27	120,000	/	128,000	90	120 000
SAFC	SAFCA CI			/	Marché	44	460
SCRC	SUCRIVOIRE	5 293	650	/	665	22	650
SDCC	SODE CI			/	Marché	138	2 870
SDSC	BOLLORE	14	1,495	/	1,500	1 445	1 500
SEMC	CROWN SIEM CI			/	170	312	170
SGBC	SOCIETE GENERALE COTE D'IVOIRE	1 370	8,655	/	8,695	28	8 655
SHEC	VIVO ENERGY CI	940	810	/	815	392	810
SIBC	SOCIETE IVOIRIENNE DE BANQUE	59	2,390	/	2,400	98	2 400
SICC	SICOR CI			/	2,960	7	3 200
SIVC	AIR LIQUIDE CI	115	325	/			325
SLBC	SOLIBRA CI	2	37,650	/	38,000	1	38 000
SMBC	SMB CI	15	3,800	/	4,000	84	3 950
SNTS	SONATEL SN	10	15,350	/	15,400	219	15 395
SOGC	SOGB CI			/	1,645	105	1 650
SPHC	SAPH CI			/	1,500	14	1 575
STAC	SETAO CI	200	180	/	185	10	175
STBC	SITAB CI			/	925	180	925
SVOC	MOVIS CI			/			2 395
TTLC	TOTAL CI	412	1,250	/	1,320	335	1 320
TTLS	TOTAL SN	3	1,350	/	1,365	17	1 365
TTRC	TRITURAF CI-Ste en Liquidation			/			490
UNLC	UNILEVER CI			/			2 500
UNXC	UNIWAX CI	170	1,715	/	1,800	227	1 800

QUANTITES RESIDUELLES

MARCHE DES DROITS

Symbole	Titre	Quantité résiduelle à l'achat	Cours Achat / Vente	Quantité résiduelle à la vente	Cours de Référence

TROISIEME COMPARTIMENT - BRVM PETITES CAPITALISATIONS

Symbole	Titre	Quantité résiduelle à l'achat	Cours Achat / Vente	Quantité résiduelle à la vente	Cours de Référence

QUANTITES RESIDUELLES

MARCHE DES OBLIGATIONS

Symbole	Titre	Quantité résiduelle à l'achat	Cours Achat / Vente		Quantité résiduelle à la vente	Cours de Référence
ORGT.O1	ORAGROUP 6.75% 2013-2019		/			10 000
SIFC.O1	SIFCA 6.90% 2013-2021		/			10 000
SNLC.O1	SENELEC 6,50% 2018-2025		/			10 000
EOM.O1	ETAT DU MALI 6.20% 2016-2023		/			6 666
EOM.O2	Etat du Mali 6.50% 2017-2024		/	10,000	100	10 000
EOM.O3	ETAT DU MALI 6,50 % 2018-2025		/			9 800
EOM.O4	ETAT DU MALI 6,50% 2019-2027		/			10 000
EOS.O4	ETAT SENEGAL 6.70% 2012-2019		/	2,000	18	2 000
EOS.O5	ETAT SENEGAL 6.50% 2013-2023		/			10 000
TPCI.O30	TPCI 5,95% 2018-2025		/	10,000	200	10 000
TPTG.O1	TPTG 6,90% 2018-2023		/			10 000
TPCI.O24	TPCI 6.25% 2017-2029		/			10 000
TPCI.O25	TPCI 5,95% 2017-2024 A		/			9 900
TPCI.O26	TPCI 5,95% 2017-2024 B		/			10 000
TPCI.O27	TPCI 6% 2017-2025		/			10 000
TPCI.O28	TPCI 6% 2018 - 2026		/	10,000	289	10 000
TPCI.O29	TPCI 6% 2018-2026		/	10,000	76	10 000
TPCI.O18	TPCI 5.85% 2014-2021		/			10 000
TPCI.O19	TPCI 5.99% 2015-2025		/			10 000
TPCI.O20	TPCI 5.85% 2015-2022		/			9 900
TPCI.O21	TPCI 6% 2016-2028		/	10,000	9	10 000
TPCI.O22	TPCI 5.90% 2016 - 2026		/	10,000	13	10 000
TPCI.O23	TPCI 5.90% 2016-2026		/			10 000
TPBF.O7	TPBF 6,50% 2018-2025		/	10,000	60	10 000
TPBF.O8	TPBF 6,50% 2019-2027		/			10 000
TPBJ.O1	TPBJ 6.50% 2017-2027		/			10 000
TPBJ.O2	TPBJ 6.50% 2018-2025		/			10 000
TPCI.O16	TPCI 6.55% 2014-2022		/	10,000	6	10 000
TPCI.O17	TPCI 3% 2014-2024		/			10 000
EOS.O6	ETAT SENEGAL 6.50% 2014-2021		/			5 000
EOS.O7	ETAT SENEGAL 6.30% 2015-2025		/			10 000
TPBF.O3	TPBF 6,50% 2013-2020		/			10 000
TPBF.O4	TPBF 6.50% 2017-2027		/	10,000	50	9 960
TPBF.O5	TPBF 6,50% 2017-2024		/			10 000
TPBF.O6	TPBF 6.50% 2018-2025		/	10,000	200	9 999
BIDC.O3	BIDC-EBID 6.50% 2014-2021		/			10 000
BIDC.O4	BIDC-EBID 6.10% 2017-2027		/	10,000	15	9 925
BOAD.O12	BOAD 5.95% 2014-2021		/			9 925
CRRH.O1	CRRH-UEMOA 6.10% 2012-2022		/			9 980
CRRH.O2	CRRH-UEMOA 6.10% 2012-2024		/			10 000
CRRH.O3	CRRH-UEMOA 6% 2013-2023		/			10 000
SHAF.O3	SHELTER AFRIQUE 6.6% 2014-2021		/			3 000
CRRH.O4	CRRH-UEMOA 6% 2014-2024		/			9 950
CRRH.O5	CRRH-UEMOA 5.85% 2015-2025		/			10 000
CRRH.O6	CRRH-UEMOA 5.85% 2016-2026		/			10 000
CRRH.O7	CRRH-UEMOA 5.95% 2017-2029		/	8,750	11	8 575
CRRH.O8	CRRH-UEMOA 5.95% 2018-2030		/			9 583
CRRH.O9	CRRH-UEMOA 6.05% 2018-2033		/			9 667

SUKUK ET TITRES ASSIMILES

Symbole	Titre	Quantité résiduelle à l'achat	Cours Achat / Vente			Quantité résiduelle à la vente	Cours de Référence
SUKCI.S1	SUKUK CI 5.75% 2015-2020			/			9 990
SUKCI.S2	SUKUK CI 5.75% 2016-2023			/			10 000
SUKSN.S2	SUKUK SN 6% 2016-2026			/			10 000
SUKTG.S1	SUKUK TG 6.5% 2016-2026			/			10 000

CALENDRIER DES ASSEMBLEES GENERALES

ANNEE : 2019

Société	Nature	Date	Heure	Lieu
SICOR	Ordinaire	28/06/2019	09:30:00	Palm Club Hôtel Abidjan situé à Cocody, angle Boulevard Latrille - Route du Lycée technique
TRACTAFRIC CI	Mixte	28/06/2019	10:00:00	Salons du NOVOTEL ABIDJAN, 10, Avenue du Général de Gaulle
VIVO ENERGY CI	Ordinaire	27/06/2019	14:00:00	Heden Golf Hôtel
SETAO CI	Mixte	27/06/2019	10:00:00	Novotel Hôtel - Abidjan Plateau
BERNABE CI	Ordinaire	27/06/2019	11:00:00	Salle de conférence GEWELS de la CGECI au plateau
CIE CI	Ordinaire	26/06/2019	10:00:00	Patinoire du Sofitel Abidjan Hôtel Ivoire
SITAB	Mixte	26/06/2019	10:30:00	Salle JEWELS de la Maison de l'Entreprise (CGECI) au Plateau
BICI CI	Mixte	25/06/2019	11:00:00	Maison de l'Entreprise (CGECI) sise au Plateau
SAFCA CI	Ordinaire	24/06/2019	10:00:00	Siège de la société, 1,Rue des Carrossiers, Zone 3 C (Face SOCOCE TreichVille)
FILTISAC CI	Ordinaire	24/06/2019	15:00:00	Immeuble CRRAE-UMOA, Abidjan Plateau
NESTLE CI	Ordinaire	21/06/2019	10:00:00	LATRILLE EVENTS
UNIWAX CI	Ordinaire	21/06/2019	00:00:00	Salle des fêtes du Sofitel Abidjan Hôtel Ivoire sis à Cocody Boulevard Hassan II
TOTAL	Ordinaire	20/06/2019	10:00:00	Salle de conférence de l'hôtel Radisson Blu à Abidjan
CROWN SIEM CI	Ordinaire	20/06/2019	09:00:00	Siège de la CGECI, sis à la Maison de l'Entreprise, au Plateau, à l'Angle du Boulevard de la République et de l'Avenue Lamblin
AIR LIQUIDE CI	Mixte	19/06/2019	10:00:00	Salle de conférence de l'immeuble CRRAE-UMOA, Abidjan Plateau
SMB	Ordinaire	18/06/2019	09:30:00	CGECI (La maison de l'Entreprise)
SOGB	Ordinaire	14/06/2019	11:00:00	Salle de conférence de l'immeuble CRRAE-UMOA, Abidjan Plateau
CFAO MOTORS CI	Mixte	11/06/2019	09:00:00	Siège social sis à Abidjan, 117, Boulevard de Marseille
SGB CI	Mixte	11/06/2019	09:00:00	Espace Events sis à Abidjan, Cocody 2 Plateaux, Boulevard Latrille
TOTAL SENEGAL S.A.	Ordinaire	05/06/2019	09:00:00	Hôtel Terrou-Bi, Corniche Ouest, Boulevard Martin Luther King à Dakar
NEI-CEDA CI	Ordinaire	29/05/2019	10:00:00	Hôtel TIAMA, Abidjan - Plateau
NSBC	Ordinaire	28/05/2019	10:00:00	Espace Latrille Event sis à Abidjan-Cocody, Deux Plateaux, Boulevard Latrille
ORAGROUP	Ordinaire	23/05/2019	10:00:00	Salle des Fêtes du Sofitel Abidjan, Hôtel Ivoire située au bBoulevard Hassan II
SODECI	Ordinaire	22/05/2019	14:00:00	Espace Events sis à Abidjan, Cocody 2 Plateaux, Boulevard Latrille
PALM CI	Ordinaire	09/05/2019	09:30:00	Salle de Conférence de la CRRAE-UEMOA,sise à Abidjan - Plateau
BOLLORE TRANSPORT & LOGISTICS	Ordinaire	09/05/2019	10:00:00	Salle Kodjo Eboucle du palais de la culture sis à treichville, Avenue Christiani à Abidjan
SAPH CI	Ordinaire	08/05/2019	09:30:00	Salle de Conférence de CRRAE-UEMOA (Versus Bank au Plateau)
SUCRIVOIRE	Ordinaire	03/05/2019	09:30:00	Auditorium de la CRRAE-UMOA sis Abidjan-Plateau (Rue Botreau Roussel)
SIB	Ordinaire	26/04/2019	09:00:00	Maison de l'Entreprise (CGECI), Abidjan-Plateau
CORIS BANK INTERNATIONAL	Mixte	25/04/2019	09:00:00	Hôtel SOPATEL Silmandé SA
ECOBANK TG	Ordinaire	25/04/2019	10:30:00	Salle de Conférence du Centre Panafricain Ecobank, 2365, Boulevard du Mono, Lomé, Togo
SOLIBRA	Ordinaire	24/04/2019	09:00:00	Espace CRISTAL 8, rue du Chevalier de Clieu Zone 4 C << Salle PLATINIUM >> ABIDJAN
BANK OF AFRICA BN	Mixte	23/04/2019	10:00:00	AZALAI Hôtel à Cotonou
BANK OF AFRICA ML	Ordinaire	20/04/2019	09:30:00	Hôtel SALAM à Bamako
BANK OF AFRICA SN	Ordinaire	19/04/2019	09:30:00	Immeuble Elan II, 2eme Etage, Route de Ngor, Zone 12, Almadies à Dakar
ONATEL BF	Mixte	18/04/2019	10:00:00	ROYAL BEACH HOTEL,OUAGADOUGOU
SONATEL	Ordinaire	17/04/2019	10:00:00	Centre International de Conférences Abdou DIOUF (CICAD) à Diamniaio, Dakar
ECOBANK CI	Ordinaire	16/04/2019	10:00:00	Espace Latrille Events sis à Abidjan Cocody Deux Plateaux sur le Boulevard Latrille
BANK OF AFRICA CI	Ordinaire	10/04/2019	10:00:00	Salle Jewels du Patronat Ivoirien (CGECI) à Abidjan Plateau

BANK OF AFRICA NG	Ordinaire	05/04/2019	10:00:00	Centre de formation de la BOA-NIGER (sise à BOA-Siège)
SICABLE	Ordinaire	05/04/2019	09:00:00	Hôtel AZALAI, Bld VGE à ABIDJAN
BANK OF AFRICA BF	Ordinaire	02/04/2019	10:00:00	Salle WAONGO I de l'hôtel LAICO à Ouaga 2000
SERVAIR ABIDJAN CI	Ordinaire	28/03/2019	10:00:00	Salle JEWELS de la Maison de l'Entreprise C.G.E.C.I sise au plateau

BULLETIN OFFICIEL

BRVM
BOURSE REGIONALE DES VALEURS MOBILIERES
Afrique de l'Ouest

OPCVM: FONDS COMMUNS DE PLACEMENT ET SOCIETES D'INVESTISSEMENT A CAPITAL VARIABLE

mercredi 18 septembre 2019

Sociétés de gestion	Dépositaire	OPCVM	Catégorie	Valeur Liquidative							
				Origine	Précédente		Actuelle		Variation		
									Origine		Précédent
					Valeur	Date	Valeur	Date	Date	%	%
QUOTIDIENNES											
AFRICABOURSE ASSET MANAGEMENT	AFRICABOURSE SA	FCP AAM CAPITAL SUR	OCT	5 000	6 891,02	13/09/2019	ND	ND	10/10/2012	-	-
		FCP AAM EPARGNE CROISSANCE	D	5 000	5 533,05	13/09/2019	ND	ND	19/11/2012	-	-
		FCP AAM OBLIGATIS	OMLT	5 000	7 012,09	13/09/2019	ND	ND	12/09/2012	-	-
		FCP AAM EPARGNE ACTION	A	5 000	2 873,15	13/09/2019	ND	ND	16/01/2017	-	-
AFRICAM SA	SBIF	FCP EXPANSIO	D	5 000	7 992,63	16/09/2019	7 988,95	17/09/2019	01/01/2013	59,78%	-0,05%
		FCP SECURITAS	OMLT	5 000	6 176,29	16/09/2019	6 176,97	17/09/2019	01/01/2013	23,54%	0,01%
		FCP VALORIS	A	5 000	5 802,82	16/09/2019	5 775,71	17/09/2019	01/01/2013	15,51%	-0,47%
AFRICAINE DE GESTION D'ACTIFS	SGI AGI	FCP CAPITAL PLUS	D	1 000	1 019,83	16/09/2019	1 017,97	17/09/2019	11/03/2019	1,80%	-0,18%
		FCP CONFORT PLUS	OMLT	1000	1 030,25	16/09/2019	1 030,36	17/09/2019	11/03/19	3,04%	0,011%
ATLANTIC ASSET MANAGEMENT	ATLANTIQUE FINANCE	FCP ATLANTIQUE CROISSANCE	D	5 000	4 396,91	16/09/2019	ND	ND	30/05/2015	-	-
		FCP ATLANTIQUE SECURITE	OMLT	5 000	5 564,52	16/09/2019	ND	ND	30/05/2015	-	-
BNI GESTION	BNI FINANCES	FCP CAPITAL CROISSANCE	D	10 000	ND	13/08/2019	ND	14/08/2019			
		FCP OBLIG SECURITE	OMLT	10 000	9 457,00		ND	ND	06/06/2014	-	-
		FCP DYNAMIC SAVINGS	D	10 000	ND	13/08/2019	ND	14/08/2019			
BOA ASSET MANAGEMENT	BOA CAPITAL SECURITIES	FCP Emergence	D	5 000	6 500,73	16/09/2019	ND	ND	Fev.2010	-	-
		FCP Treso Monea	OCT	25 000 000	32 023 450,06	16/09/2019	ND	ND	Dec. 2013	-	-
BRM ASSET MANAGEMENT	BRM	FCP "BRM DYNAMIQUE"	D	10 000	12 923,13	08/09/2014	ND	ND	12/03/2009	-	-
		FCP "BRM OBLIGATAIRE"	D	10 000	12 057,50	17/10/2014	ND	ND	12/03/2009	-	-
CGF GESTION	CGF BOURSE	FCP ACTIONS PHARMACIE	A	1000	905,08	16/09/2019	901,20	17/09/2019	25/07/14	-9,88%	-0,43%
		FCP AL BARAKA	A	1000	1 030,58	16/09/2019	1 030,19	17/09/2019	01/03/17	3,02%	-0,04%
		FCP AL BARAKA 2	D	1000	1 025,12	16/09/2019	1 025,20	17/09/2019	25/01/18	2,52%	0,01%
		FCP ASSUR' SENEGAL	D	1000000	1 122 764,44	16/09/2019	1 118 767,25	17/09/2019	06/07/14	11,88%	-0,36%
		FCP PLACEMENT AVANTAGE	D	1000	1 399,55	16/09/2019	1 397,46	17/09/2019	29/03/13	39,75%	-0,15%
		FCP PLACEMENT CROISSANCE	A	1000	1 090,03	16/09/2019	1 084,84	17/09/2019	29/03/13	8,48%	-0,48%
		FCP HORIZON	D	1000	1 527,87	16/09/2019	1 521,30	17/09/2019	27/06/09	52,13%	-0,43%
		FCP PLACEMENT QUIETUDE	OMLT	1000	1 340,66	16/09/2019	1 340,98	17/09/2019	29/03/13	34,10%	0,02%
		FCP LIQUIDITE-OPTIMUM	OMLT	10000	10 653,67	16/09/2019	10 655,61	17/09/2019	01/10/17	6,56%	0,018%
		FCP BNDE VALEURS	A	1000	1 078,43	16/09/2019	1 078,19	17/09/2019	02/09/16	7,82%	-0,022%
CORIS ASSET MANAGEMENT	CORIS BOURSE	FCP CORIS ACTIONS	A	5 000	4 933,56	26/02/2018	ND	ND	11/11/2014	-	-
		FCP CORIS PERFORMANCE	D	5 000	5 254,01	26/02/2018	ND	ND	11/11/2014	-	-
OAM S.A	SGI TOGO	FCP-1 OPTI PLACEMENT	A	5 000	12 169,47	10/10/2018	ND	ND	01/02/2002	-	-
		FCP-2 OPTI REVENU	OMLT	5 000	6 821,57	10/10/2018	ND	ND	01/02/2002	-	-
		FCP-3 OPTI CAPITAL	D	5 000	16 615,03	10/10/2018	ND	ND	24/01/2003	-	-
SOGESPAR	SOGEBOURSE	FCP SOGEAVENIR	D	500	1 220,00	16/09/2019	1 213,00	17/09/2019	01/10/2002	142,60%	-0,57%
		FCP SOGEDEFI	D	4 888	3 110,00	16/09/2019	3 091,00	17/09/2019	23/12/2014	-36,76%	-0,61%
		FCP SOGEDYNAMIQUE	A	4 888	2 917,00	16/09/2019	2 902,00	17/09/2019	23/12/2014	-40,63%	-0,51%
		FCP SOGEPRIVILEGE	D	4 888	3 552,00	16/09/2019	3 536,00	17/09/2019	23/12/2014	-27,66%	-0,45%
		FCP SOGESECURITE	OMLT	4 888	4 967,00	16/09/2019	4 968,00	17/09/2019	23/12/2014	1,64%	0,02%
		FCP SOGEVALOR	A	1 000	2 815,00	16/09/2019	2 795,00	17/09/2019	04/06/2002	179,50%	-0,71%
SOAGA-SA	SGI-BOA CAPITAL SECURITIES	FCP SOAGA EPARGNE ACTIVE	D	10 000	8 208,67	16/09/2019	8 166,16	17/09/2019	28/10/2016	-18,34%	-0,52%
		SICAV Abdou DIOUF	D	10 000 000	14 085 320,06	16/09/2019	14 058 138,53	17/09/2019	01/12/2003	40,58%	-0,19%
		FCP SOAGA EPARGNE SERENITE	OMLT	10 000	11 641,72	16/09/2019	11 643,18	17/09/2019	28/10/2016	16,43%	0,01%
SAPHIR ASSET MANAGEMENT	SGI BENIN	FCP SAPHIR DYNAMIQUE	D	5 000	5 023,03	16/09/2019	5 013,06	17/09/2019	28/08/2017	0,26%	-0,20%
		FCP SAPHIR QUIETUDE	OMLT	5 000	5 755,41	16/09/2019	5 756,34	17/09/2019	28/08/2017	15,13%	0,02%
SGO MALI FINANCES	SGI MALI SA	FCP NYESIGUI	D	10 000	9 155,48	17/04/2019	ND	ND	01/07/2018	-	-
HEBDOMADAIRES											
BNI GESTION	BNI FINANCES	FCP BNI RETRAITE	D	2 500	3 814,00	06/08/2015	3 855,00	13/08/2015	11/05/2012	54,20%	1,07%
		FCP INITIATIVE SOLIDARITE	D	5 000	3 048,00	31/07/2019	3 080,00	02/08/2019	22/05/2013	-38,40%	1,05%
		FCPE SODEFOR	D	2 500	7 107,00	24/07/2015	7 295,00	06/08/2015	04/01/2010	191,80%	2,65%
PhoenixAfrica Asset Management	Phoenix Capital Management	FCP PAM ACTIONS	A	10 000	8 220,53	25/07/2019	8 139,96	01/08/2019	13/12/2017	-18,60%	-0,98%
		FCP PAM DIVERSIFIE EQUILIBRE	D	10 000	9 515,15	25/07/2019	9 449,75	01/08/2019	13/12/2017	-5,50%	-0,69%
		FCP PAM DIVERSIFIE OBLIGATIONS	D	10 000	10 919,52	25/07/2019	10 930,23	01/08/2019	13/12/2017	9,30%	0,10%
BOA ASSET MANAGEMENT	BOA CAPITAL SECURITIES	FCP Global Investors	D	25 000	22 886,18	06/09/2019	22 701,81	13/09/2019	Dec. 2012	-9,19%	-0,81%
		FCP Boa Obligations	OMLT	10 000	10 949,43	06/09/2019	10 959,00	13/09/2019	Mars. 2017	9,59%	0,09%
		FCP Boa Actions	A	10 000	8 034,55	06/09/2019	7 955,74	13/09/2019	Juil. 2017	-20,44%	-0,98%
BRM ASSET MANAGEMENT	IMPAXIS	FCP "SDE"	D	1 000	2 083,36	05/09/2014	ND	ND	14/03/2011	-	-
CGF GESTION	CGF BOURSE	FCPCR SONATEL	D	1 000	5 939,93	05/09/2019	5 821,80	12/09/2019	19/02/2004	482,18%	-1,99%
	IMPAXIS SECURITIES	FCP FORCE PAD	D	1 000	1 346,83	04/09/2019	1 345,89	11/09/2019	16/02/2014	34,68%	-0,07%
	CGF BOURSE	FCPE SINI GNESIGUI	D	1 000	1 323,77	10/09/2019	1 319,32	17/09/2019	25/02/2014	31,93%	-0,34%
	CGF BOURSE	FCP IFC BOAD	OMLT	100 000	106 800,84	06/09/2019	106 839,27	13/09/2019	01/01/2018	6,84%	0,04%
	CGF BOURSE	FCPE DP WORLD DAKAR	D	1 000	1 088,90	09/09/2019	1 088,53	16/09/2019	04/10/2016	8,85%	-0,03%
EDC Asset Management	EDC Investment Corporation	FCP ECOBANK UEMOA DIVERSIFIE	D	5 000	6 516,00	14/08/2019	6 492,00	21/08/2019	19/09/2007	29,84%	-0,37%
		FCP ECOBANK UEMOA OBLIGATAIRE	OMLT	20 000 000	20 837 518,00	14/08/2019	20 859 071,00	21/08/2019	01/01/2018	39,96%	0,10%
		FCP ECOBANK UEMOA RENDEMENT	OMLT	1 000 000	1 404 545,00	14/08/2019	1 402 838,00	21/08/2019	10/10/2007	40,28%	-0,12%
		FCP ECOBANK ACTIONS UEMOA	A	5 000	2 879,00	14/08/2019	2 856,00	21/08/2019	20/04/2016	-42,88%	-0,80%
BRIDGE ASSET MANAGEMENT	BRIDGE SECURITIES	FCP BRIDGE INSITUTIONNEL	DIVERSIFIE	25 000 000	25 115 331,42	16/02/2018	25 123 507,60	23/02/2018	02/11/2017	0,49%	0,03%
SGO MALI FINANCES	SGI MALI SA	FCPE ORANGE MALI	D	10 000	22 091,41	13/03/2019	22 165,06	21/03/2019	03/09/2012	121,65%	0,33%
SGO MALI FINANCES	SGI MALI SA	FCP TOUNKARANKE	OMLT	100 000	97 401,02	13/03/2019	97 462,21	21/03/2019	01/07/2018	-2,538%	0,063%
ATTIJARI ASSET MANAGEMENT	SGI AFRICAINE DE BOURSE	ATTIJARI OBLIG	OMLT	10000	12346,86	23/08/2019	12348,57	30/08/2019	13/07/2012	23,49%	0,01%
		ATTIJARI LIQUIDITE	OCT	10000	11559,53	23/08/2019	11568,56	30/08/2019	30/08/2013	15,69%	0,08%
		ATTIJARI HORIZON	OMLT	10000	12550,87	23/08/2019	12553,56	30/08/2019	30/08/2013	25,54%	0,02%
		ATTIJARI ACTIONS	A	10000	8438,28	23/08/2019	8407,45	30/08/2019	21/05/2015	-15,93%	-0,37%
		ATTIJARI DIVERSIFIE	D	10000	11477,86	23/08/2019	11475,8	30/08/2019	21/05/2015	14,76%	-0,02%
		ATTIJARI INVEST	OMLT	10000	11900,45	23/08/2019	11908,67	30/08/2019	21/01/2016	19,09%	0,07%
		ATTIJARI PATRIMOINE	OMLT	10000	12020,61	23/08/2019	12 028,73	30/08/2019	21/01/2016	20,29%	0,07%
MENSUELLES											
BNI GESTION	BNI FINANCES	FCP CNRA	D	2 500	4 308,00	30/06/2015	3 133,00	14/08/2015	29/10/2013	25,32%	-27,27%
		BNI RETRAITE	D	2 500	3 027,00	31/07/2019	3 042,00	02/08/2019	06/06/2014	21,68%	0,50%
		FCP KARIMA ETHIQUE	D	1 000	1 027,00	31/07/2019	1 026,00	02/08/2019	22/05/2013	2,60%	-0,10%

OPCVM : Organisme de Placement Collectif en Valeurs Mobilières
ND: Non Disponible
Catégories:

A: actions
OCT: obligations à court terme
OMLT: obligations à moyen et long terme
C: contractuels
D: diversifiés

L'actualité de la BRVM sur nos plateformes digitales

Infos BRVM

Pour recevoir les informations boursières par SMS, souscrivez :

MTN
Côte d'Ivoire : *430#
Bénin : *430*15#

orange
Côte d'Ivoire : #139#
Burkina Faso : *310#

moov no limit
Côte d'Ivoire : *431#
Niger : *512*9#
Togo : *310#

Application Mobile

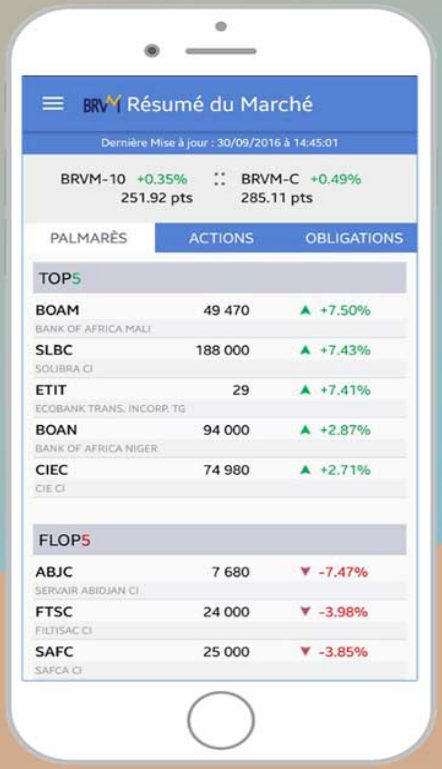

Disponible sur Google play

Disponible sur App Store

Site web

www.brvm.org

Nous suivre sur :

BRVM *Investissons pour une croissance économique plus forte et mieux partagée*